

# JPMORGAN FUNDS - AMERICA EQUITY

Aktienfonds

Datum: 04.06.2026

**Anteilspreis: 96,17 USD**

## SCOPE FONDSRATING

Sehr gut Schwach

A	B	C	D	E
---	---	---	---	---

## SCOPE ESG-RATING

Schlechtester Wert Bester Wert

0	1	2	3	4	5
---	---	---	---	---	---

## ANLAGEZIEL

Ziel des Fonds ist das Erreichen eines langfristigen Kapitalwachstums durch die Anlage vorwiegend in US-Unternehmen. Der Fonds investiert in ein Portfolio aus rund 20 bis 40 Unternehmen.

## STAMMDATEN

ISIN	LU0129459060
Fondsgesellschaft	JPMorgan Asset Management (Europe) S.à r.l.
Website	www.jpmmam.de
Auflagedatum	26.08.2004
Fondsvermögen	8,22 Mrd. USD
Fondsmanager	Gregory Luttrell, Jonathan Simon
Fondsdomizil	Luxemburg
Fondswährung	USD
Ertragsverwendung	Thesaurierend
Anlagethema	-
Fondsanlagestil	-
ESG-Einstufung	Artikel 8
Laufende Kosten*	0,820 %
Transaktionskosten	0,290 %
Performance Fee	Nein
Performance Fee p.a.	-
Max. Rückvergütung	-

\* 27.04.2026

## RISIKO- UND ERTRAGSPROFIL (SRI)

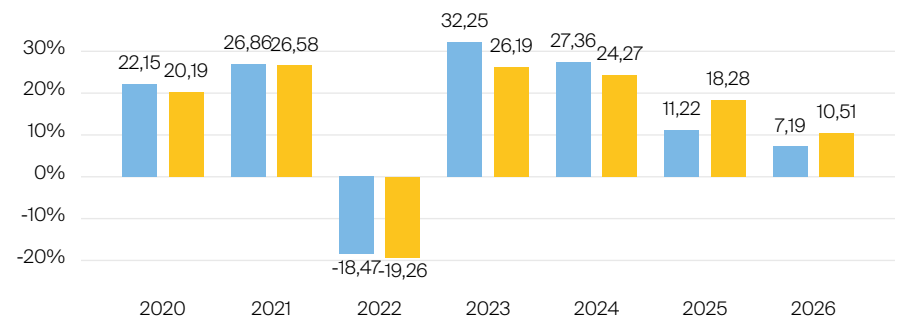
Geringere Rendite Höhere Rendite  
 Geringeres Risiko Höheres Risiko

1	2	3	4	5	6	7
---	---	---	---	---	---	---

## PERFORMANCE IN %



## JÄHRLICHE PERFORMANCE IN %

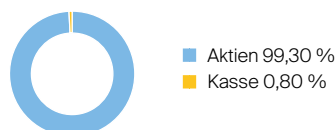


■ Fonds: JPMorgan Funds - America Equity  
 ■ Vergleichskategorie: Vanguard FTSE North America ETF

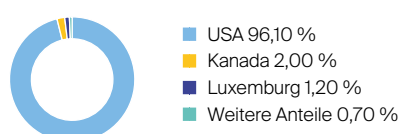
## PERFORMANCE UND KENNZAHLEN VOM 04.06.2026

	Rendite in % p.a.	Perf. in %	Volatilität in %	Max. Drawdown in %	Max. Drawdown in Monaten	Sharpe Ratio
lfd. Jahr	-	6,39 %	13,38 %	-8,23 %	2	0,95
3 Monate	-	6,23 %	14,61 %	-7,22 %	1	2,19
6 Monate	-	6,08 %	12,50 %	-8,23 %	2	0,90
1 Jahr	17,73 %	17,73 %	12,33 %	-8,23 %	2	1,34
3 Jahre	20,19 %	73,72 %	14,99 %	-19,04 %	3	1,12
5 Jahre	12,37 %	79,19 %	17,09 %	-23,86 %	3	0,61
10 Jahre	15,29 %	315,06 %	17,32 %	-37,00 %	3	0,83
seit Auflage	14,89 %	553,33 %	13,38 %	-37,00 %	3	0,86

## VERMÖGENSAUFTEILUNG



## TOP REGIONEN



## TOP SEKTOREN

Capital Equipment	36,30 %
sonstige Branchen	19,60 %
Financials	15,00 %
Consumer Goods	11,10 %
Energy	8,00 %

## TOP POSITIONEN

Nvidia Corp.	9,00 %
Alphabet, Inc. - Class C	6,50 %
Amazon.com Inc.	4,80 %
Apple Inc.	4,40 %
Broadcom Inc.	4,00 %

Lebenversicherung von 1871 a. G. München · Maximiliansplatz 5 · 80333 München  
 Tel.: 089 55167-1871 · Fax: 089 55167-1212 · info@lv1871.de · www.lv1871.de

Keine der hier aufgeführten Informationen ersetzen eine professionelle Anlageberatung und stellen auch keine Produktempfehlung dar. Es handelt sich lediglich um Produktinformationen, die im besten Wissen und Gewissen durch die Lebensversicherung von 1871 a. G. München zusammengestellt wurden. Die Umsetzung der Factsheets erfolgt durch die cleversoft GmbH. Der aufgeführte Fonds bzw. die Anlagelösung kann im Rahmen eines Versicherungsproduktes ausgewählt werden. Die Wertentwicklung wurde auf Basis der BVI-Methode ermittelt. Informationen zu Wertentwicklungen werden immer nach Abzug sämtlicher Kosten auf Fondssebene dargestellt. Wertentwicklungen, die in der Vergangenheit erzielt worden sind, sind keine Garantie für zukünftige Erträge. Diese Informationen werden regelmäßig auf ihre Richtigkeit sowie auf die Einhaltung gesetzlicher Informationspflichten überprüft und aktualisiert.